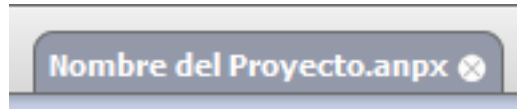


Presupuesto


Renombrar archivo del Proyecto

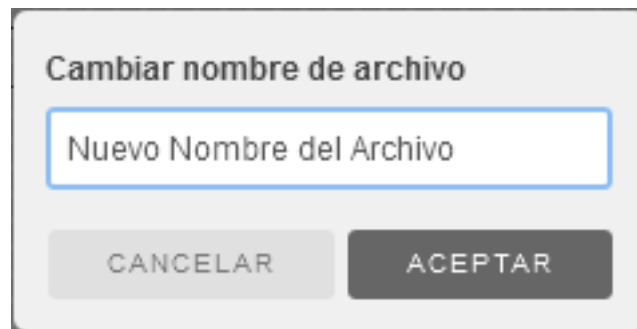
Cuando se crea un nuevo proyecto por defecto se asigna como nombre de archivo el mismo nombre usado para el proyecto pero no necesariamente se tiene que dejar así si queremos lo podemos cambiar con los siguientes pasos.

- Abrir el proyecto.
- Una vez abierto se crea una pestaña en la barra superior de herramientas con el nombre del archivo.



Ejemplo de pestaña

- Hacer doble clic con el botón principal del ratón  sobre la pestaña aparecerá un mensaje para establecer el nuevo nombre.



Colocamos el nuevo nombre presionamos en **Aceptar** y listo.

Solución única ID: #1033

Autor: El Equipo de SAPCOC

Última actualización: 2016-08-15 20:16